

216

परियोजना का नाम:- जनपद चमोली में विधान सभा क्षेत्र कर्णप्रयाग के अर्न्तगत सिमली शेलेश्वर मोटर मार्ग का नव निर्माण


परियोजना की लम्बाई-चौड़ाई का प्रमाण-पत्र।

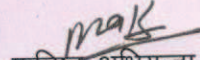
प्रस्तावित सिविल/वन पंचायत वन भूमि की लम्बाई 1915 मीटर, चौड़ाई 7 मीटर  
कुल 13400 वर्ग मीटर अर्थात 1.340 हे० है।

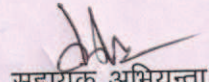
सिविल भूमि- लम्बाई- 714 मी. चौड़ाई- 7 मी = 0.500 हे.

वन पंचायत- लम्बाई- 1200 मी. चौड़ाई 7 मी. = 0.840 हे.

नाप भूमि- लम्बाई- 1535 मी. चौड़ाई-7 मी. = 1.075 हे.

  
अमीन  
लो.नि.वि.  
कर्णप्रयाग

  
कनिष्ठ अभियन्ता  
लो.नि.वि.

  
सहायक अभियन्ता  
लो.नि.वि.

  
अधिशासी अभियन्ता  
प्रान्तीय खण्ड लो.नि.वि.  
कर्णप्रयाग